

CENTRO DE INGLÉS - UFPS

INFORMACIÓN SOBRE PRUEBA EKT Octubre/2017

Las fechas para la inscripción de la prueba EKT (English Knowledge test) son las siguientes:

17, 18, 19 y 20 de Octubre	Inscripciones en línea. (Divisist 2.0)
----------------------------	--

El valor de la Prueba EKT es el 10 % SMMLV (\$ 73.771)

Tenga en cuenta la siguiente información:

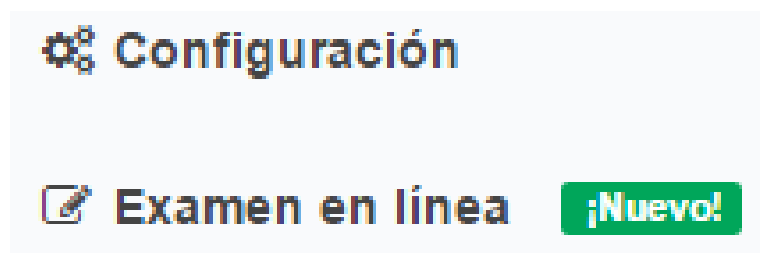
- La primera prueba EKT que presenta el estudiante no tiene costo.
- El día de la prueba EKT, solo se permite presentar Cédula de Ciudadanía.
- Si por motivos de fuerza mayor se efectúa alguna modificación, esta se informará oportunamente a través de la página: www.ufps.edu.co

PASOS PARA REALIZAR LA INSCRIPCIÓN A LA PRUEBA DE INGLÉS

1. Acceder al portal de DIVISIST 2.0.

<https://divisist2.ufps.edu.co/>

2. Buscar en el menú de la Navegación Principal (Lado Izquierdo), el último ítem con el Nombre **Examen en línea**, y hacer clic.



3. Si en el momento existen fechas de Inscripciones Vigentes, ir a la sección Inscripciones Disponibles, hacer clic en el botón **Registrarse** y confirmar la inscripción (Haciendo clic en **Aceptar**).

A screenshot of a web application showing the 'Inscripciones Disponibles' section. At the top, there is a header with an information icon and the text 'Inscripciones Disponibles'. Below this, a message states 'A continuación se listan los exámenes WEB disponibles:'. Underneath is a table with five columns: 'N°', 'NOMBRE', 'FECHA DE INICIO', 'FECHA DE FINALIZACION', and 'OPCION'. The table contains one row with the following data: '1', 'INGLES', '14/12/2016 10:08 AM', '14/12/2016 4:08 PM', and a button labeled 'Registrarse'. Below the table, there is an orange confirmation dialog box titled 'Confirmar Inscripción'. The dialog contains the text 'Realmente desea realizar el registro para presentar el ExamenWeb. Este proceso es irreversible.' and two buttons: 'Cerrar' and 'Aceptar'.

NOTA: A partir de este punto el proceso cambia si usted ya presentó un Examen, debido a que debe generar un recibo de Pago. Continuar en el paso 6.


4. Si el proceso de registro fue correcto, recibirá automáticamente un mensaje de confirmación.

Se ha registrado con éxito al Examen de INGLES. Debe esperar que se le notifique la asignación del grupo para la presentación del Examen.

Ya existe un registro activo para el examen de INGLES. Debe esperar que se le notifique la asignación del grupo para la presentación del Examen.

5. A partir de este momento ha terminado el proceso de Registro y debe esperar a que se le asigne grupo, fecha, hora y lugar de presentación. La asignación se realizará un día después de la fecha de cierre de Inscripciones y se le notificará por Divisist.


6. Para poder realizar la inscripción debe hacer clic en el botón **Generar Recibo de pago y Aceptar** la confirmación.

 Inscripciones al Examen: INGLES

A continuación se lista el historico de las inscripciones realizadas en este semestre:

N°	Grupo Asignado	Salon	Inicio	Finalización	Fecha de Registro	Periodo	Nota
1	225	SE401	30/11/2016 04:00 PM	30/11/2016 06:00 PM	22/11/2016 03:39 PM	20162	30
2	212	SE401	17/11/2016 04:00 PM	17/11/2016 06:00 PM	15/11/2016 05:23 PM	20162	34
3	211	SE401	03/11/2016 08:00 PM	03/11/2016 10:00 PM	25/10/2016 03:03 PM	20162	NO LO PRESENTO

☒ Generar Recibo de Pago

 Confirmar generar Recibo de Pago

Realmente desea realizar generar el recibo de pago para presentar el ExamenWeb. Este proceso es irreversible.

Cerrar

☒ Aceptar

7. Al aceptar generar el recibo de pago, debe hacer clic el botón **Descargar Recibo de Pago**, el cual debe imprimir en una impresora láser y seguidamente dirigirse al banco de Occidente a realizar el pago.

Solicitudes de pago

El sistema registra una solicitud de pago vigente para la presentación del Examen de Inglés, por favor proceda a descargar y pagar:

N°	Codigo Recibo	Fecha de Registro	Fecha de Vencimiento	Estado	Vigencia	Periodo
1	61877	14-DIC-16	14-DIC-16	GENERADA	VIGENTE	20162

[\[X\] Descargar Recibo de Pago](#)

Nota: Recuerde que el Banco reporta el pago pasadas 24 horas, hasta entonces el registro para presentación del examen no sera valido.

NOTA: Recuerde que el Banco reporta el pago pasadas 24 horas, hasta entonces el registro para presentación del Examen no será válido.

! El sistema aun no registra su pago o se encuentra en procesamiento. Recuerde que la fecha de vencimiento es el 14-DIC-16

8. Después de generado el recibo cada vez que acceda a **Examen en línea** recibirá un mensaje donde se le informa el estado en el que se encuentra su pago, al igual que en la sección **Solicitudes de pago**. Tan pronto el Banco reporte su pago, el proceso de Registro habrá terminado y debe esperar a que se le asigne grupo, fecha, hora y lugar de presentación. La asignación se realizará un día después de la fecha de cierre de Inscripciones y se le notificará por Divisist.